

# スマホで簡単！

## ご予約キャンペーン

『スマホで簡単ご予約キャンペーン！』を実施します。受講の申し込み方法を全面リニューアルし、スマートフォンだけで受講申し込みからご予約決済までできるようになりました。まだ Facebook に登録していらっしゃらない方や PC を使っていないけど講習内容に興味があるという方がスマートフォンだけで予約システムを体験できるキャンペーンです。

キャンペーン期間中には、受講予約ができるようになるまで何回でも参加可能です。スマホをビジネス活用したい方も是非ご参加ください。

詳細は、以下のようになります。

### 【対象】

- ・ Facebook アカウントがない方
- ・ PC を使っていないけど講習内容に興味がある方
- ・ スマートフォンだけで予約システムを使ってみたい方
- ・ スマートフォンをビジネス活用したい方



〔会場〕 燕三条トライク

〔日時〕 5月17日（金）から6月15日（金）の14:00～15:30

〔持ってくるもの〕 スマートフォンや iPhone。PC 又は Mac、iPad などの Wifi が繋がる端末

〔費用〕 無料

〔連絡先〕 下記 URL の『お問い合わせ』フォームでご連絡ください。

〔ワードプレスブログ URL〕

<http://yz-project.com>



〔ワイズプロジェクト Facebook ページ〕

<https://www.facebook.com/yzprojectJP>



\* Facebook アカウントをお持ちの方は、Facebook メッセンジャーでご連絡ください。

\* 何回でも参加可能

# 講習申し込みから受講までの流れ

05/11/2018 ver.

## 【オンライン講習】



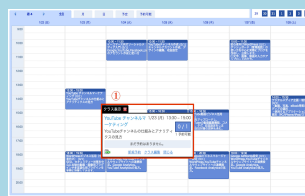
## 【公開講習・出張講習】




**PayPal 決済**

【スポット（特定単位制）予約システム】  
オンライン講習

《PC》



《スマートフォン》



予約日時変更

【カスタマイズドリザベーション  
予約システム】  
オンライン講習・公開講習

《PC》



《スマートフォン》




予約日時変更

【チケット購入決済】



メッセージで同意書の送付


講習ご予約



受講者 Facebook メッセンジャー

《メッセンジャーのご利用》

- 予約日時の変更
- クーポンやチケット、キャンペーンコード等の送付
- 受講内容に関する問い合わせ等



## 御予約から受講までの流れ 【お手続き及びお支払い No1】

1. 『ウェブサイト利用規約及び個人情報取り扱い同意書』をダウンロードして、お読みください。
2. 内容に同意されましたら、紙面にて署名した後にスマートフォンで写真撮影するかスキャナでデジタル画像に変換したデータ又はデジタル署名したデータをFacebookメッセンジャーから送信してください。  
\*ご予約の際には、Facebookアカウントが必要になります。
3. 同意書をこちらで受け取りましたら、Facebookメッセンジャーから一両日中に折り返しご連絡いたします。
4. 以下の方法の中から選択し、ご予約ください。  
『公開講習ご予約』  
(カスタマイズドリザベーション又はチケット購入)  
『オンライン講習ご予約』(スポット又はカスタマイズドリザベーション)のモバイル版かPC版の予約サイトからご希望の講習内容の都合のいい時間帯を選択しオンライン予約してください。  
\*予約変更は、Facebookメッセンジャーからご連絡いただき、既に受講料金をお支払の場合はカスタマイズドリザベーションのキャンペーン(無料)を選択して再度予約してください。予約は1週間前まで、又、キャンセル料は受講前3営業日以内の場合30%かかりますのでご注意ください。
5. 入金が確認でき次第、Facebook Messengerで確認のメッセージを送ります。  
\*尚、予約スケジュールの利用方法がわかりにくい、講習の内容を詳しく知りたいなどのお問い合わせは、Facebook Messengerをご利用ください。
6. 受講開始までに、無料講習がありますのでハングアウトを使ってお試し講習が受けられますが、その前に<http://yz-project.com>から『Google+ハングアウトの使い方』をご覧ください。

※ハングアウトに慣れたい方は、『NPO(NGO)の為にIT及びSNS活用』のハングアウトをご利用ください。

### 【受講料お支払いの流れ】

各講習のお支払方法は、予約システムからのPayPal(ペイパル)決済または趣味なび(<https://coto.shuminavi.net>)からチケット購入が可能です。Facebookユーザーと趣味なびユーザー特典のクーポン配布中です。  
詳しくは、『ワイズプロジェクト-Y'zProject Facebookページ』をご覧ください。  
\*Paypalアカウントがなくてもカード決済が可能です。  
趣味なびのチケット購入は5月中旬より可。

1. 予約システムから受講予約する際、PayPalでお支払いください。
  2. 入金を確認次第、確認メールを送ります。
  3. 入金後2日以上たってもFacebookメッセンジャーからメッセージが届かない場合は、ハングアウトか電話でご確認ください。
- 尚、Paypal決済は受講予約を予約システムからキャンセルすると返金がすぐに反映されます。予約は1週間前まで、又、キャンセル料は受講前3営業日以内の場合30%かかりますのでご注意ください。  
\*予約チケットを購入された場合、又は、クーポンをご利用の場合はFacebookメッセンジャーからお問い合わせください。

### 【2. 予約決済システムについて】

『スポット』と『カスタマイズドリザベーション』は、講習の予約システムの違いです。『趣味なび受講予約チケット』は、チケット購入で受講料をお支払い頂く方法です。『クーポン』のご利用は、受講料のお支払前にFacebookメッセンジャーでお知らせください。ご予約及びお支払方法に関しては、以下のようになります。

#### 【オンライン講習】

##### 《スポットオンライン講習予約システム》

特定単位予約制のオンライン講習で決まった時間に決まった内容の講習を受ける予約システムです。予約日時の変更

は、Facebookメッセンジャーからのご連絡か『カスタマイズドリザベーション』から行います。  
すでに受講料をお支払の場合は、『カスタマイズドリザベーション』よりお支払画面で『後で支払う』ボタンをクリックして予約完了です。

##### 《カスタマイズドリザベーション》

スポットのオンライン講習で、受講したい内容が都合の良い日時でない場合、カスタマイズドリザベーションからYouTube関連講習、ワードプレス関連講習、デジタルメディア制作関連講習、ソーシャルメディア関連講習から受講希望のカテゴリーの講習を選んで予約していただきます。  
\*スポットで既にお支払が完了している場合は、Facebookメッセンジャーからお申し出いただきキャンペーン(無料)を選択して予約完了してください。

#### 【公開講習及びコンサルティングのご予約】

##### 《チケット購入》

受講予約チケットを購入された場合は、チケットに記載された内容にのみ有効になります。予約日時の変更は、受講日1週間前までにメッセンジャーで希望日時の変更をご連絡いただいた後、カスタマイズドリザベーションより可能です。  
又、割引の適用を受けるには購入前にクーポン(Facebook クーポンか趣味なびクーポン)をご提示ください。  
\*キャンセルは、3営業日前までになりますのでご注意ください。その際、返金に関するお問い合わせは、Facebookメッセンジャーからご連絡ください。

##### 《カスタマイズドリザベーション》

『公開講習及びコンサルティングのご予約』で受講者に日時会場を選んでいただける予約システムです。  
オンライン講習やチケット購入での受講の際、予約日時の変更でもご利用できます。通常受講料、クーポンをご利用の場合、キャンペーンをご利用の場合でメニュー項目が変わりますのでご注意ください。  
\*クーポンは、Facebookクーポンと趣味なびクーポンの2種類あります。





## 御予約から受講までの流れ

### 【2. 予約決済システムについて】

#### 【クーポンのご利用に関して】

##### 〔Facebookクーポンのご利用方法〕

FacebookメッセージでFacebookクーポンのコードをお知らせ頂き決済時にYouTube関連講習、ワードプレス関連講習、デジタルメディア制作関連講習、ソーシャルメディア関連講習からクーポンと記載があるカテゴリーの講習を選んで予約していただきます。  
\*スポットで既にお支払が完了している場合は、Facebookメッセージからお申し出いただきカスタマイズドリザベーションの受講内容でキャンペーン(無料)を選択して予約完了してください。

##### 〔趣味なびクーポンのご利用〕

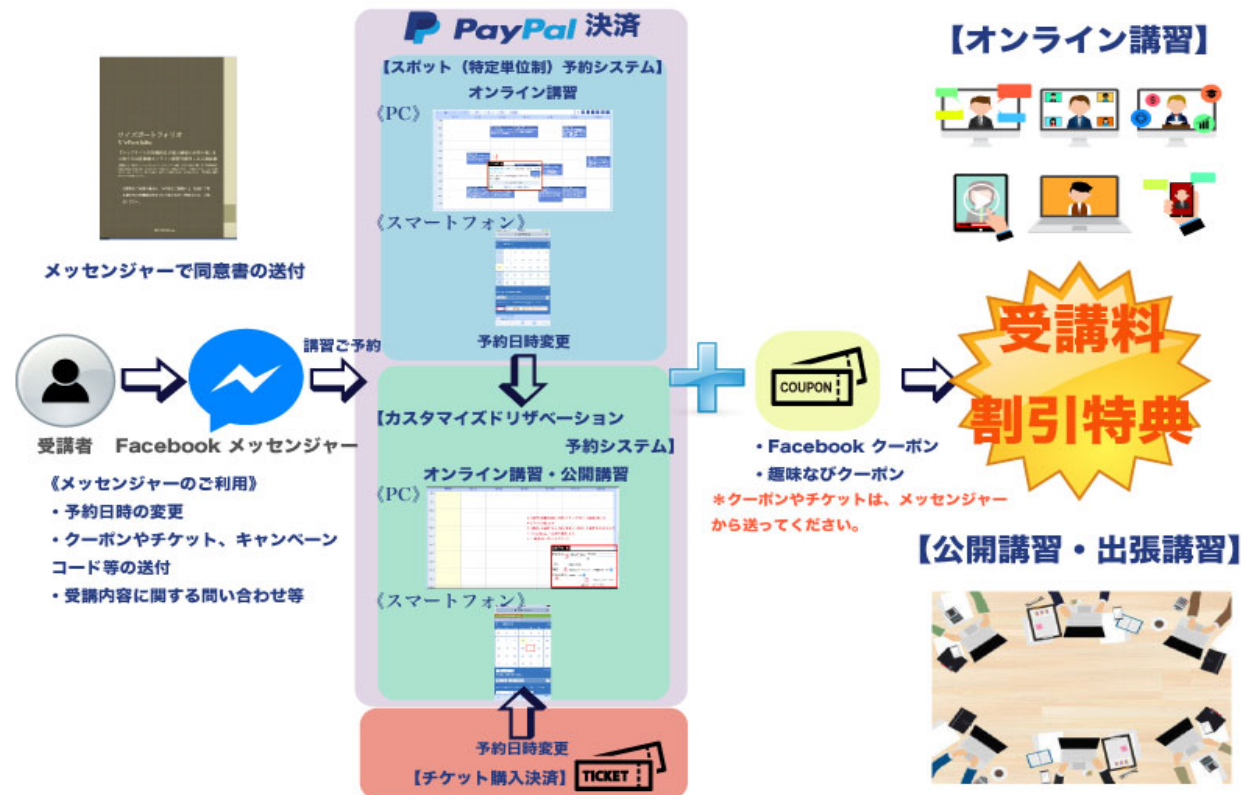
Facebookメッセージで『趣味なびクーポン』とメッセージを送って頂き、決済時にYouTube関連講習、ワードプレス関連講習、デジタルメディア制作関連講習、ソーシャルメディア関連講習から『クーポン』と記載があるカテゴリーの講習を選んで予約していただきます。  
\*予約日時や場所の変更がある場合で、チケットを購入している場合は、Facebookメッセージからお申し出いただきキャンペーン(無料)を選択して予約完了してください。

#### 【キャンペーンのお支払に関して】

キャンペーン期間中に告知した内容で受講料無料になるお支払方法です。又、既にお支払が完了している際にカスタマイズドリザベーションで予約の変更をする時にキャンペーンを選択してください。

## 講習申し込みから受講までの流れ

05/11/2018 ver.



#### 【ワードプレスブログ】

(プロジェクト用) <http://yz-project.com>

#### 【Facebookページ】

(プロジェクト用)

<https://www.facebook.com/yzprojectJP>

\*メッセージからお問い合わせ下さい

#### 【公開講習及びコンサルティングのご予約】

<https://www.supersaas.jp/schedule/yzproject/Consulting>

#### 【オンライン講習ご予約】

<https://www.supersaas.jp/schedule/yzproject/elearning>

#### 【公開講習ご予約チケット購入URL】

<https://coto.shuminavi.net>



【公開講習QR】



【オンライン講習QR】



【チケット購入QR】